



みやしんインターネットバンキングに ログインできない場合の対処方法について

ログインできない場合は、いくつかの原因が考えられますので、以下の対処をお願いします。

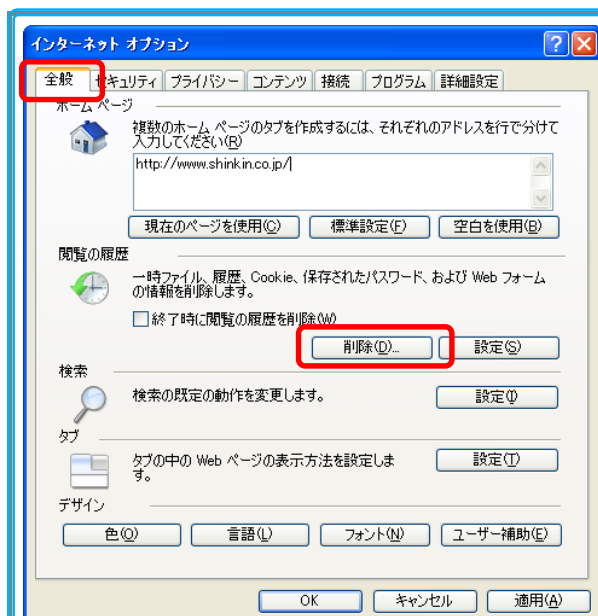
[対処方法 1]

ログインボタンが表示されている画面で **C t r l** + **F 5** キーを押下する

	<p>信用金庫のトップページからインターネットバンキングのログインボタンがある画面を表示させる</p>
	<p>インターネットバンキングのログインボタンが表示されている画面で Ctrl キー + F5 キー(コントロールキーを押しながら F 5 キー)を押す。</p> <p>インターネットバンキングの I D ・パスワードの入力前の画面です。</p>

[対処方法 2]

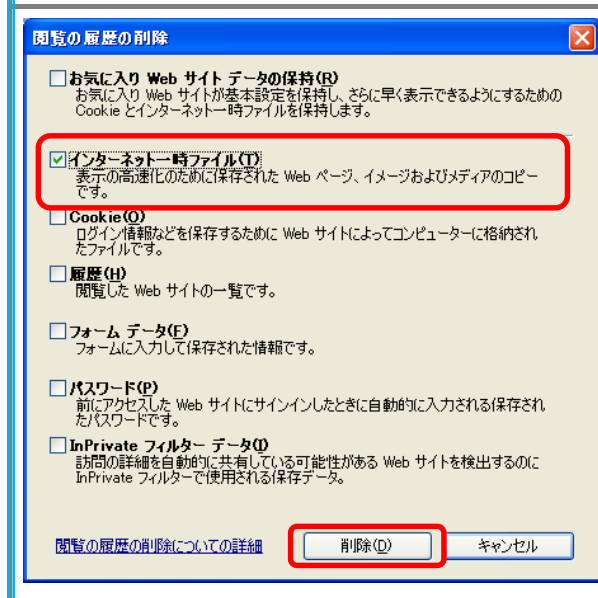
ブラウザのキャッシュファイル（インターネット一時ファイル）の削除



Internet Explorer のメニューの【ツール】(または歯車マーク)をクリックし、「インターネットオプション」を表示します。

「全般」タブにある「閲覧の履歴」の削除をクリックします。

「閲覧の履歴の削除」画面が表示されます。



「インターネット一時ファイル (T)」にチェックを入れて、削除をクリックします。

削除終了後、全てのブラウザ閉じます。

信用金庫ホームページよりインターネットバンキングのログイン画面を表示し、ログインします。

以 上